



MAP(Merchant Administration Portal)

マーチャント管理ポータル

ご利用ガイド ver2.0.0

Ⅲ. 資料

目次

目次.....	2
1.資料.....	4
1-1.はじめに.....	4
1-2.ステータスの一覧と遷移.....	5
1-2-1.カード決済.....	5
1-2-1-1.ステータス一覧.....	5
1-2-1-2.ステータス遷移図.....	6
1-2-1-3.ステータス遷移対応表.....	8
1-2-2.コンビニ決済.....	9
1-2-2-1.ステータス一覧.....	9
1-2-2-2.ステータス遷移図.....	10
1-2-2-3.ステータス遷移対応表.....	11
1-2-3.電子マネー決済.....	12
1-2-3-1.ステータス一覧.....	12
1-2-3-2.ステータス遷移図.....	13
1-2-3-3.ステータス遷移対応表.....	14
1-2-4.銀行決済.....	15
1-2-4-1.ステータス一覧.....	15
1-2-4-2.ステータス遷移図.....	16
1-2-4-3.ステータス遷移対応表.....	17
1-2-5.PayPal 決済.....	18
1-2-5-1.ステータス一覧.....	18
1-2-5-2.ステータス遷移図.....	19
1-2-5-3.ステータス遷移対応表.....	21
1-2-6.銀聯網決済(UPOP).....	22
1-2-6-1.ステータス一覧.....	22
1-2-6-2.ステータス遷移図.....	23
1-2-6-3.ステータス遷移表.....	25
1-2-7. Alipay 決済.....	26
1-2-7-1.ステータス一覧.....	26
1-2-7-2.ステータス遷移図.....	27
1-2-7-3.ステータス遷移対応表.....	28

1-2-8.キャリア決済	29
1-2-8-1.ステータス一覧	29
1-2-8-2.ステータス遷移図	31
1-2-8-3.ステータス遷移対応表	33
1-2-9.ショッピングクレジット決済	35
1-2-9-1.ステータス一覧	35
1-2-9-2.ステータス遷移図	36
1-2-9-3.ステータス遷移対応表	37
1-2-10 .本人認証(3Dセキュア)	38
1-2-10-1.ステータス一覧	38
1-2-10-2.ステータス遷移図.....	39
1-2-10-3.ステータス遷移対応表	40
1-2-11 .メールリンク決済	41
1-2-11-1.ステータス一覧	41
1-2-11-2.ステータス遷移図.....	42
1-2-11-3.ステータス遷移対応表	43
1-3.決済会社コード一覧	44
1-3-1.カード決済.....	44
1-4.取引検索 データフォーマット	45
■更新履歴	47

1.資料

1-1.はじめに

本マニュアルでは、決済毎の処理の流れをご理解いただくためのステータス遷移や検索結果およびCSVデータの各データ項目の一覧についてご案内をしております。

1-2.ステータスの一覧と遷移

MAP 上での各決済のステータス一覧と、処理によるステータスの遷移は以下の通りです。

1-2-1.カード決済

1-2-1-1.ステータス一覧

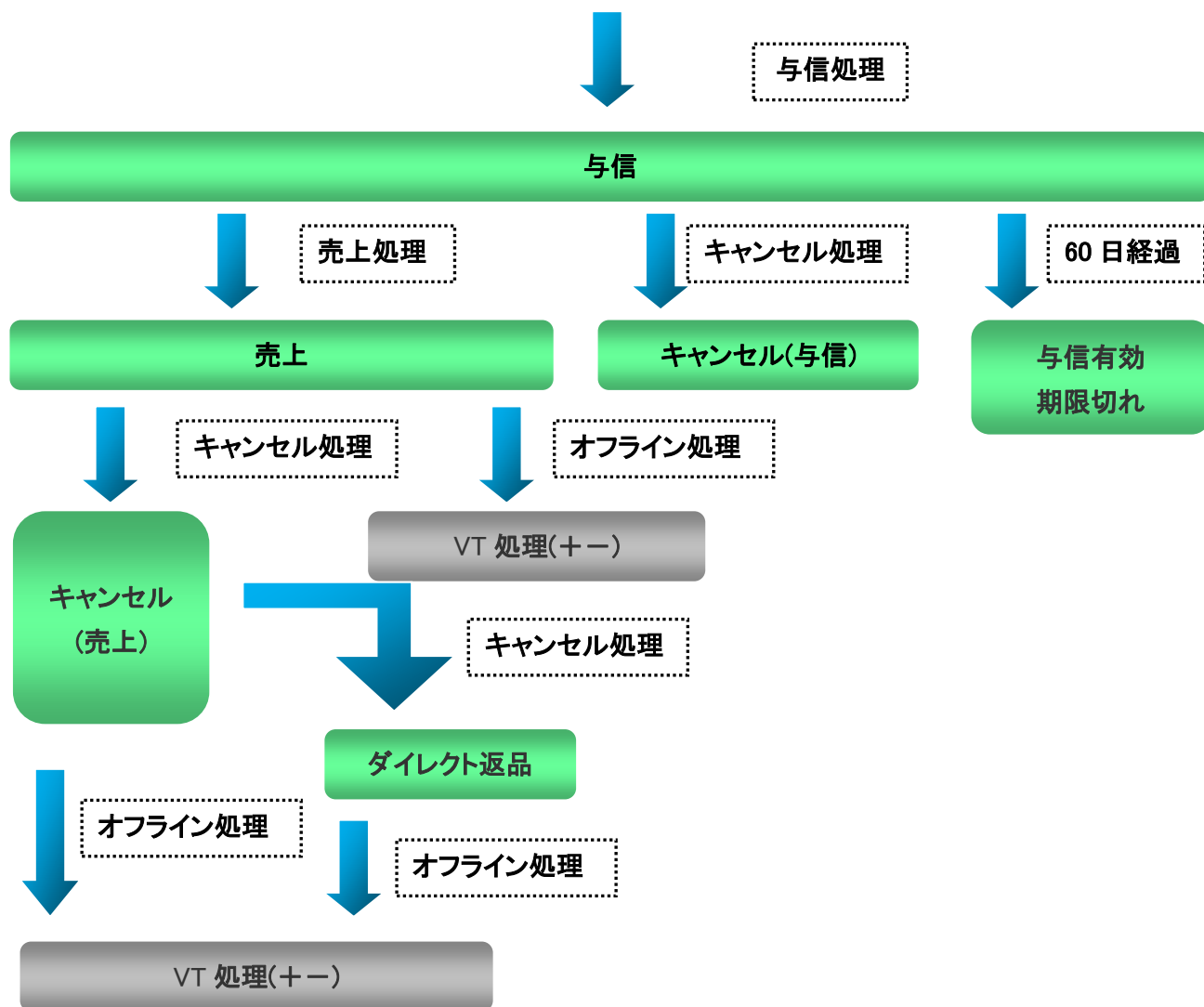
MAP に記録されるステータスは以下の通りです。

ステータス	売上 対象	説明
与信	×	与信後売上方式で決済された場合、最初に記録されるステータスです。 なお、売上確定処理により「売上」ステータスとならない場合は、原則として購入者へ請求されません。(＝売上金の入金対象ともなりません。) 再取引機能および MAP のマニュアル取引機能で新しく決済処理を行う場合も当該ステータスとなります。 ※与信の有効期間は与信取得日より 60 日間ですので、有効期間内に後続処理(売上・キャンセル)をしてください。 ※60 日を経過した与信に対して可能な後続処理は「再取引」のみです。 売上及びキャンセル処理はできませんのでご注意ください。
キャンセル(与信)	×	「与信」ステータスに対してキャンセル処理を実行した場合のステータスです。
与信有効期限切れ	×	与信取得日から 60 日経過までに後続処理(売上・キャンセル)が実行されなかった場合、自動的に追加されるステータスです。
売上	○	与信後売上方式で決済された場合、「与信」取引に対して売上確定処理を行うことによって遷移するステータスです。 売上確定により購入者へ請求がなされます。
キャンセル(売上)	○	「売上(与信)」・「売上(与信売上)」のステータスに対して「キャンセル」処理を行った場合のステータスです。
ダイレクト返品	○	キャンセル(売上)およびキャンセル(与信売上)のステータスの取引結果が拒否となった場合、ダイレクト返品処理を行った際のステータスです。
キャンセル(新規)	○	元取引を伴わない、新規にキャンセル処理を行った際のステータスです。
VT 処理(+)	○	上記処理以外で(株)オリエントコーポレーションにて精算処理を行った際のステータスです。
VT 処理(-)	○	上記処理以外で(株)オリエントコーポレーションにて精算処理を行った際のステータスです。

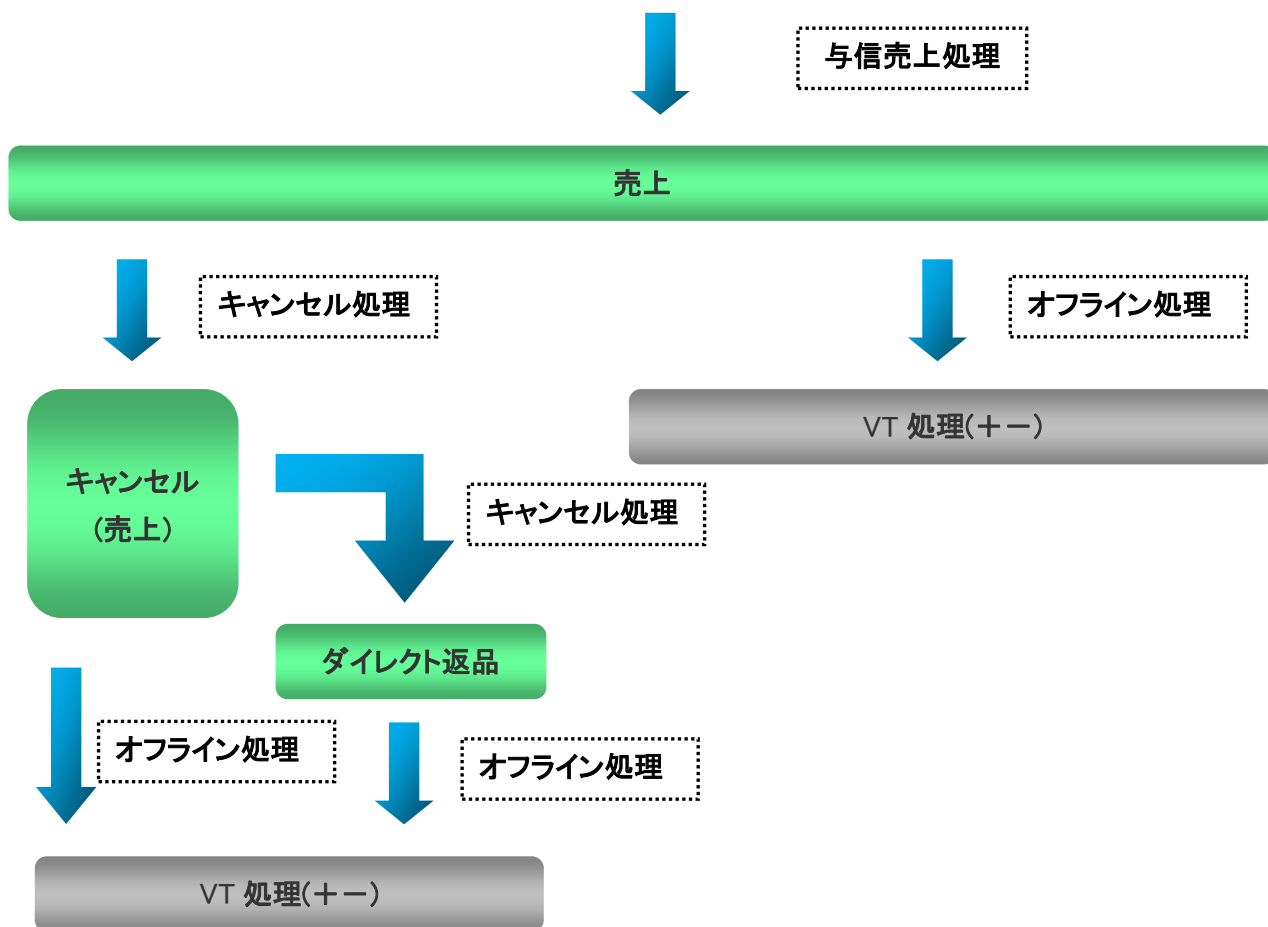
1-2-1-2.ステータス遷移図

取引ステータスは以下の通り遷移します。

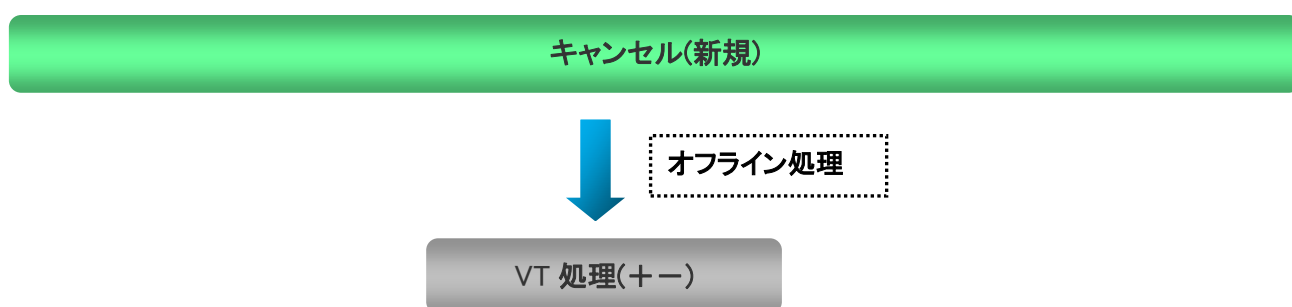
(与信後売上方式の場合)



(与信売上方式の場合)



(元取引を伴わない新規返品)



1-2-1-3.ステータス遷移対応表

各ステータスが遷移するのは以下の通りです。

現在ステータス	→処理により遷移するステータス					
	キャンセル(与信)	与信有効期限切れ	売上	キャンセル(売上)	ダイレクト返品	VT 処理(十一)
与信	○	○	○			
キャンセル(与信)						
与信有効期限切れ						
売上				○	○	○
キャンセル(売上)				○ ※1		○
ダイレクト返品					○ ※2	○
キャンセル(新規)						○
VT 処理(十一)						○

※1 金額の上限まで複数回の実行が可能です。ただし、カード会社判定によりエラーとなる場合があります。

※2 金額の上限まで複数回の実行が可能です。

1-2-2.コンビニ決済

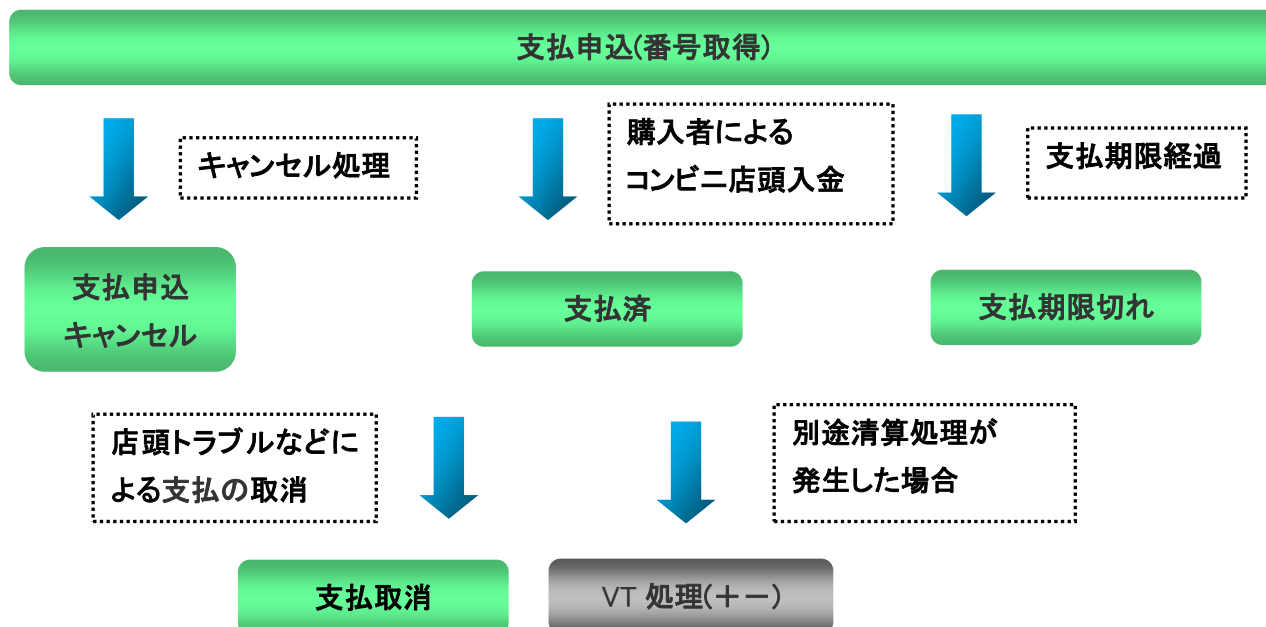
1-2-2-1.ステータス一覧

MAP に記録されるステータスは以下の通りです。

ステータス	売上 対象	説明
支払申込(番号取得)	×	最初に記録されるステータスです。代金はまだ支払われていません。
支払申込キャンセル	×	購入者による代金の支払前に、支払申込(番号取得)をキャンセルすることにより記録されるステータスです。支払後はキャンセルすることはできません。
支払期限切れ	×	支払申込(番号取得)に指定した支払期限までに購入者が支払わなかった場合に記録されるステータスです。
支払済	○	コンビニ店頭での支払後、コンビニ会社より速報データとして入金通知データが送付された場合に記録されるステータスです。
支払取消	○	コンビニ店頭でのトラブルによる代金未受領のため、コンビニ会社より入金取消通知が送付された場合に記録されるステータスです。
VT 処理(+)	○	上記処理以外で精算処理を行った際のステータスです。
VT 処理(-)	○	上記処理以外で精算処理を行った際のステータスです。

1-2-2-2.ステータス遷移図

取引ステータスは以下の通り遷移します。



1-2-2-3.ステータス遷移対応表

各ステータスが遷移するのは以下の通りです。

現在ステータス	→処理により遷移するステータス				
	支払 申込 キャンセル	支払 期限 切れ	支払 済	支払 取消	VT 処理(十一)
支払申込(番号取得)	○	○	○		○
支払申込キャンセル					○
支払期限切れ					○
支払済				○	○
支払取消					○
VT 処理(十一)					○

1-2-3.電子マネー決済

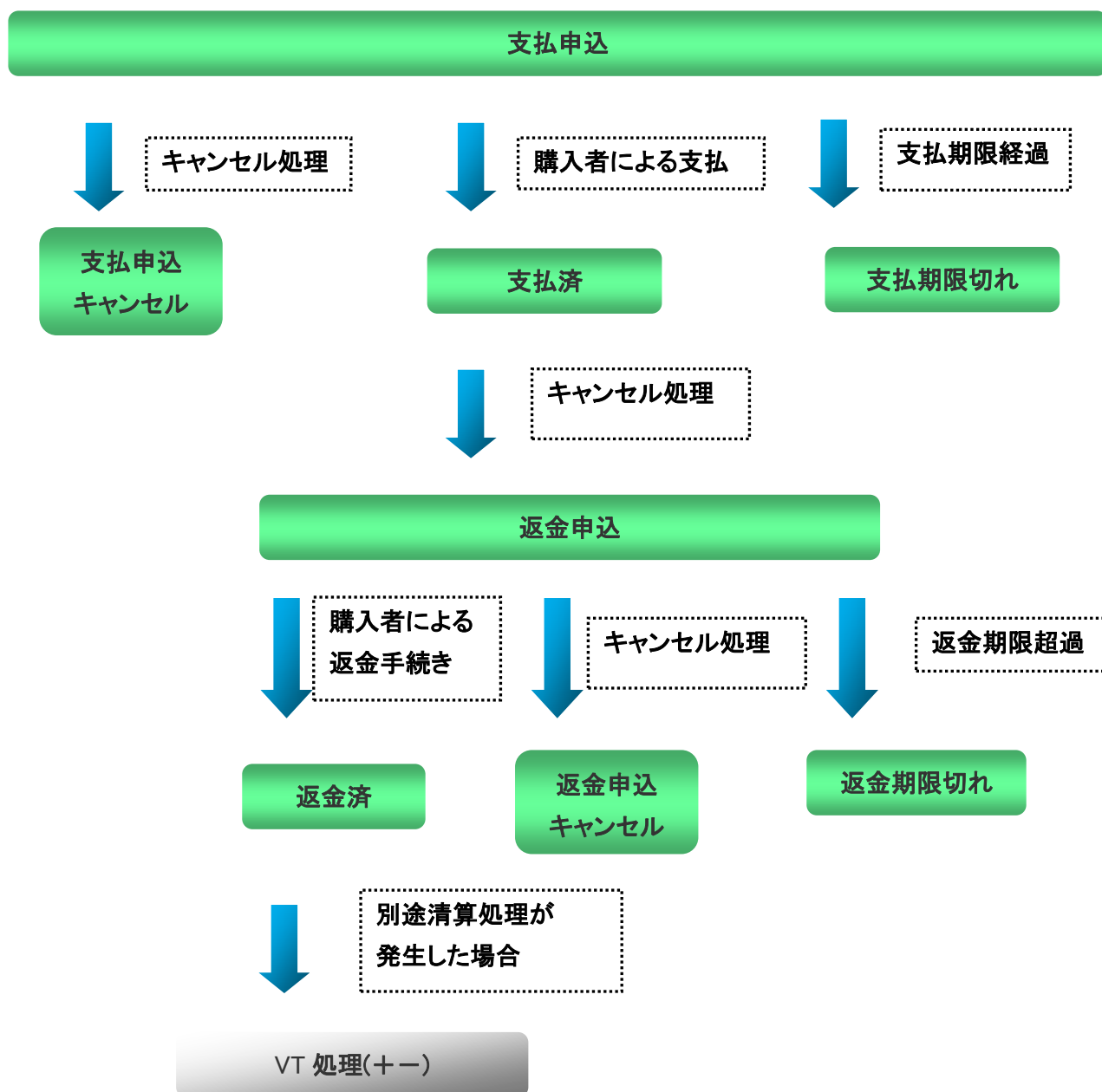
1-2-3-1.ステータス一覧

MAP に記録されるステータスは以下の通りです。

ステータス	売上 対象	説明
支払申込	×	最初に記録されるステータスです。代金はまだ支払われていません。
支払申込キャンセル	×	購入者による代金の支払前に、支払申込をキャンセルすることにより記録されるステータスです。
支払期限切れ	×	支払申込時に指定した支払期限までに購入者が支払わなかった場合に記録されるステータスです。
支払済	○	購入者による入金後、決済会社より入金通知データが送付された場合に記録されるステータスです。
返金申込	○	購入者による入金後に注文キャンセルなどで返金する必要が発生した場合に記録されるステータスです。 なお、購入者への返金は完了していません。
返金申込キャンセル	○	返金申込をキャンセルすることにより記録されるステータスです。
返金期限切れ	×	返金申込時に指定した返金期限までに購入者が返金手続きを行わなかった場合に記録されるステータスです。
返金済	○	購入者が返金手続きを完了後、決済会社より返金通知データが送付された場合に記録されるステータスです。
一部返金済	○	購入者が一部返金手続きを完了後、決済会社より返金通知データが送付された場合に記録されるステータスです。
VT 処理(+)	○	上記処理以外で精算処理を行った際のステータスです。
VT 処理(-)	○	上記処理以外で精算処理を行った際のステータスです。

1-2-3-2.ステータス遷移図

取引ステータスは以下の通り遷移します。



1-2-3-3.ステータス遷移対応表

各ステータスが遷移するのは以下の通りです。

現在ステータス	→処理により遷移するステータス							
	支払 申込 キャンセル	支払 期限 切れ	支払 済	返金 申込	返金 申込 キャンセル	返金 期限 切れ	返金 済	VT 処理(十一)
支払申込	○	○	○					○
支払申込キャンセル								○
支払期限切れ								○
支払済				○				○
返金申込					○	○	○	○
返金申込キャンセル								○
返金期限切れ								○
返金済								○
VT 処理(十一)								○

1-2-4.銀行決済

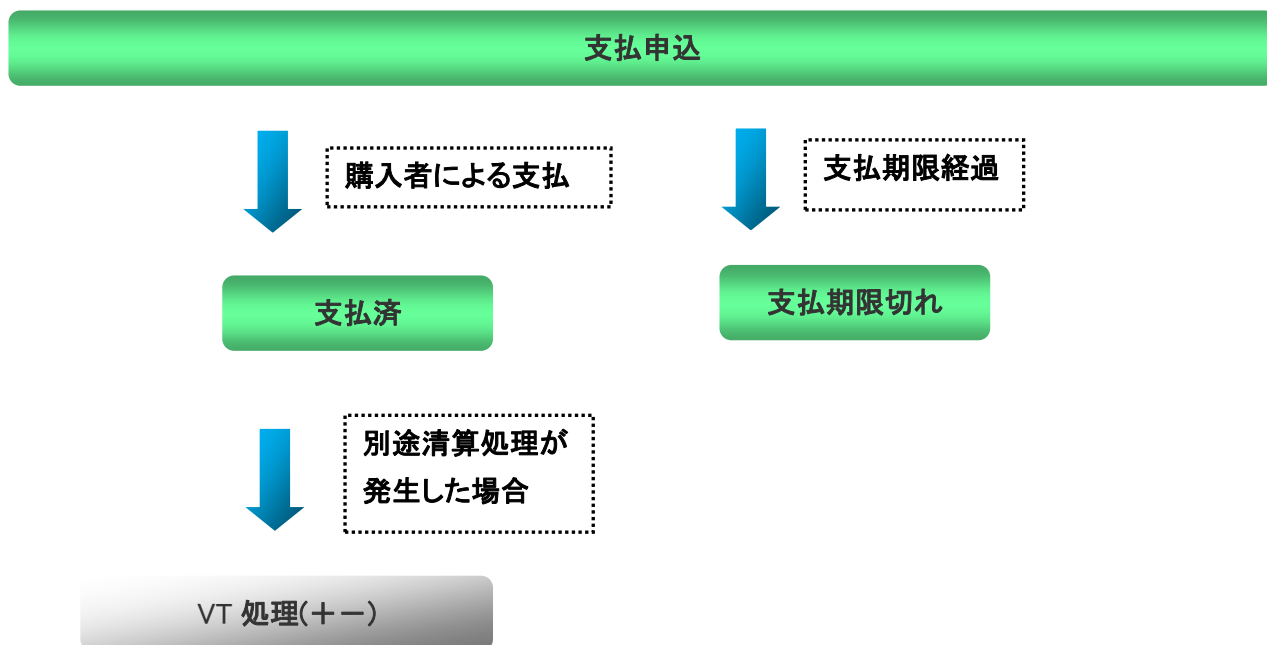
1-2-4-1.ステータス一覧

MAP に記録されるステータスは以下の通りです。

ステータス	売上 対象	説明
支払申込	×	最初に記録されるステータスです。代金はまだ支払われていません。
支払期限切れ	×	支払申込時に指定した支払期限までに購入者が支払わなかった場合に記録されるステータスです。
支払済	○	購入者による入金後、決済会社より入金通知データが送付された場合に記録されるステータスです。
VT 処理(+)	○	上記処理以外で精算処理を行った際のステータスです。
VT 処理(-)	○	上記処理以外で精算処理を行った際のステータスです。

1-2-4-2.ステータス遷移図

取引ステータスは以下の通り遷移します。



1-2-4-3.ステータス遷移対応表

各ステータスが遷移するのは以下の通りです。

現在ステータス	→処理により遷移するステータス		
	支払期限切れ	支払済	VT 処理(+)
支払申込	○	○	
支払期限切れ			
支払済			○
VT 処理(+)			○

1-2-5.PayPal 決済

1-2-5-1.ステータス一覧

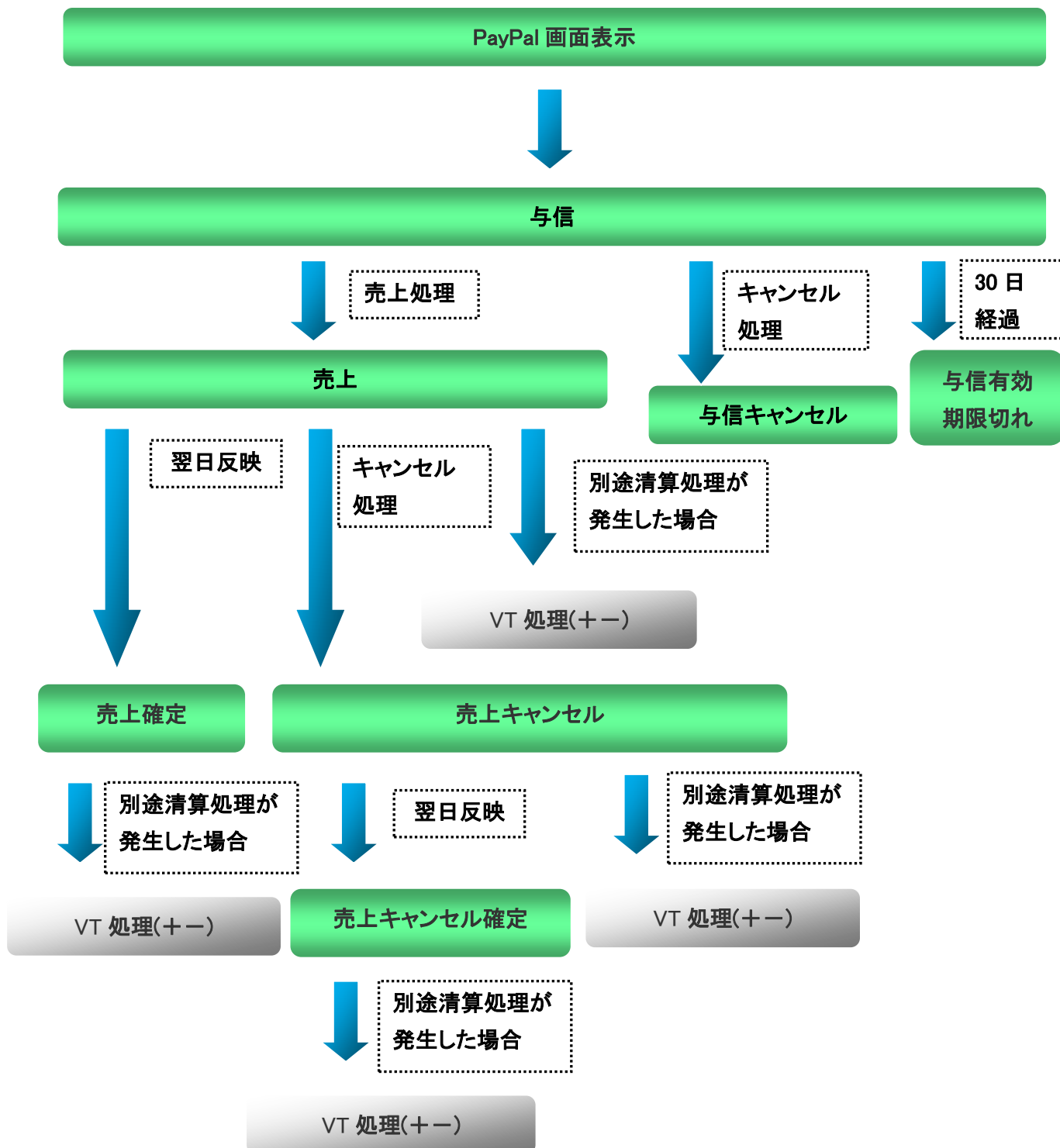
MAP に記録されるステータスは以下の通りです。

ステータス	売上 対象	説明
PayPal 画面表示要求	×	購入者が PayPal サイトに遷移した場合に記録されるステータスです。
与信	×	与信後売上方式で決済された場合、最初に記録されるステータスです。 なお、売上確定処理により「売上」ステータスとならない場合は原則として購入者へ請求はされません。(＝売上金の入金対象ともなりません。) ※与信の有効期間は与信取得日より 30 日間ですので、有効期間内に後続処理(売上・キャンセル)をしてください。
与信キャンセル	×	「与信」ステータスに対してキャンセル処理を実行した場合のステータスです。
売上	×	「与信」取引に対して、売上確定処理を行うことにより遷移するステータスです。 また、与信売上方式で決済された場合、最初に記録されるステータスとなります。 売上確定により購入者へ請求がなされます。
売上確定	○	上記、売上処理後翌日以降 PayPal より送付される確定データに基づいて記録されるステータスです。
売上キャンセル	×	「売上」ステータスに対して「キャンセル」処理を行った場合のステータスです。
売上キャンセル確定	○	上記、キャンセル処理後翌日以降 PayPal より送付される確定データに基づいて記録されるステータスです。
VT 処理(+)	○	上記処理以外で精算処理を行った際のステータスです。
VT 処理(-)	○	上記処理以外で精算処理を行った際のステータスです。

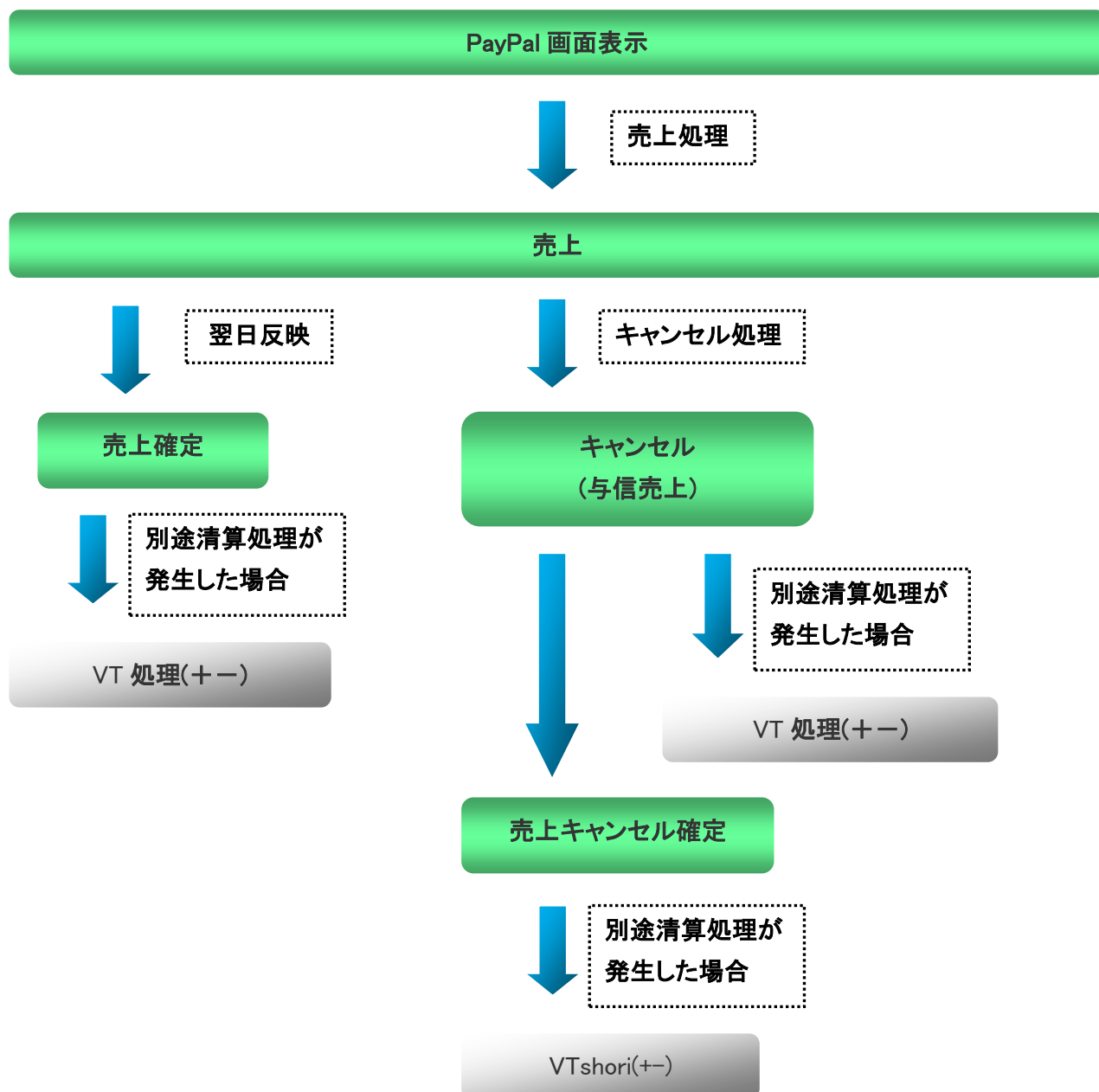
1-2-5-2.ステータス遷移図

取引ステータスは以下の通り遷移します。

(与信売上別処理の場合)



(与信売上同時処理の場合)



1-2-5-3.ステータス遷移対応表

各ステータスが遷移するのは以下の通りです。

現在ステータス	→処理により遷移するステータス						
	与信	与信キャンセル	売上	売上確定	売上キャンセル	売上キャンセル確定	VT処理(+)
PayPal 画面表示	○		○				
与信		○	○				
与信キャンセル							
売上				○			○
売上確定					○		○
売上キャンセル						○	○
売上キャンセル確定							○
VT 処理(+)							○

※「売上」→「売上確定」、「売上キャンセル」→「売上キャンセル確定」への遷移は
購入者処理による遷移はなく、翌日以降自動的に反映されます。

1-2-6.銀聯ネット決済(UPOP)

1-2-6-1.ステータス一覧

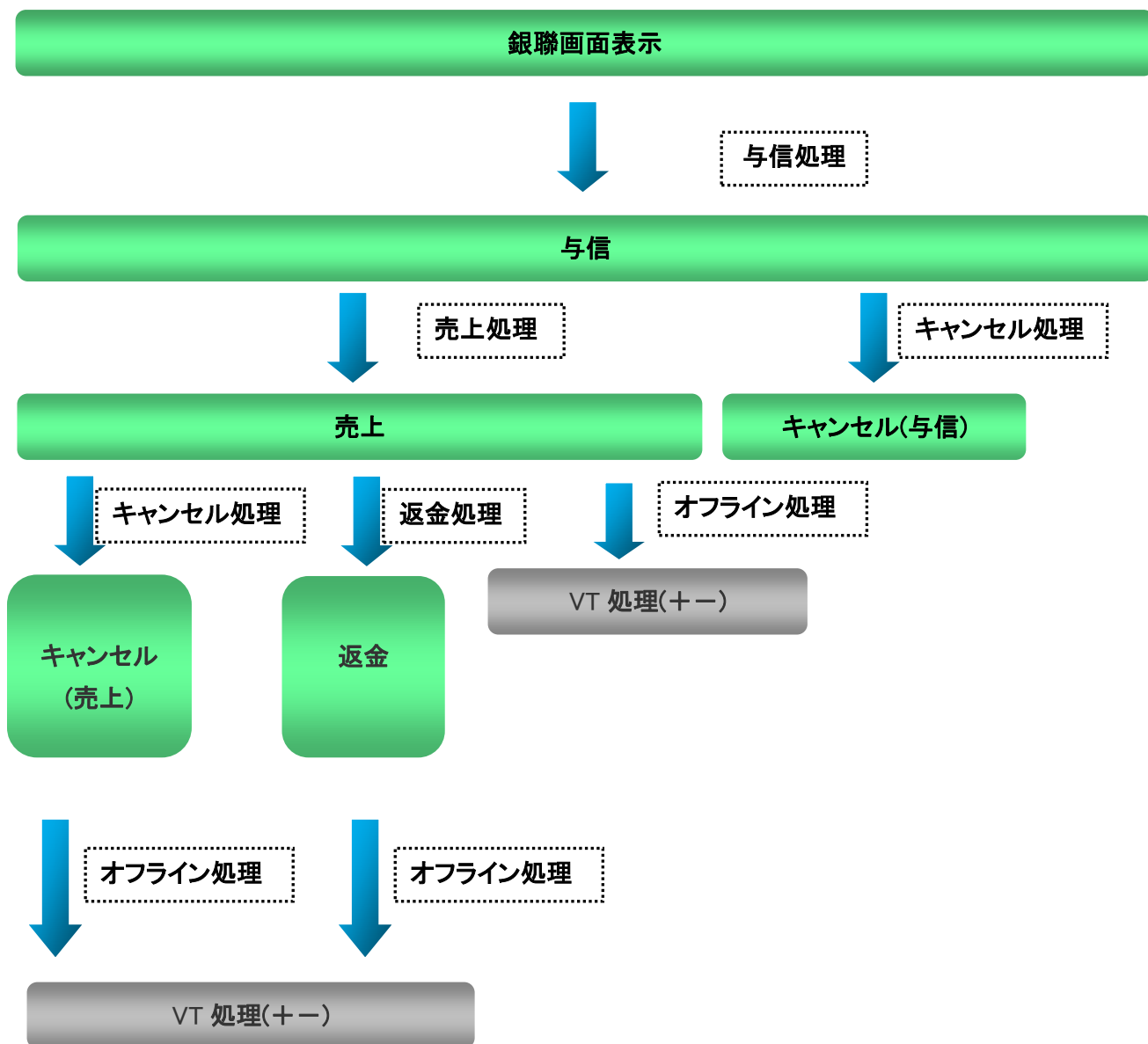
MAP に記録されるステータスは以下の通りです。

ステータス	売上 対象	説明
銀聯画面表示	×	購入者が銀聯サイトに遷移した場合に記録されるステータスです。
与信	×	与信後売上方式で決済された場合、最初に記録されるステータスです。 なお、売上処理により「売上」ステータスとならない場合は、原則として購入者へ請求はされません。(＝売上金の入金対象ともなりません。)
キャンセル(与信)	×	「与信」ステータスに対してキャンセル処理を実行した場合のステータスです。
売上	○	与信後売上方式で決済された場合、「与信」取引に対して、売上処理を行うことにより遷移するステータスです。 売上処理により購入者へ請求がなされます。
キャンセル(売上)	○	「売上」もしくは「売上(与信売上)」ステータスに対して、当日に「キャンセル」処理を行った場合のステータスです。
返金	○	「売上」もしくは「売上(与信売上)」ステータスに対して、翌日以降に「返金」処理を行った場合のステータスです。
VT 処理(+)	○	上記処理以外で精算処理を行った際のステータスです。
VT 処理(-)	○	上記処理以外で精算処理を行った際のステータスです。

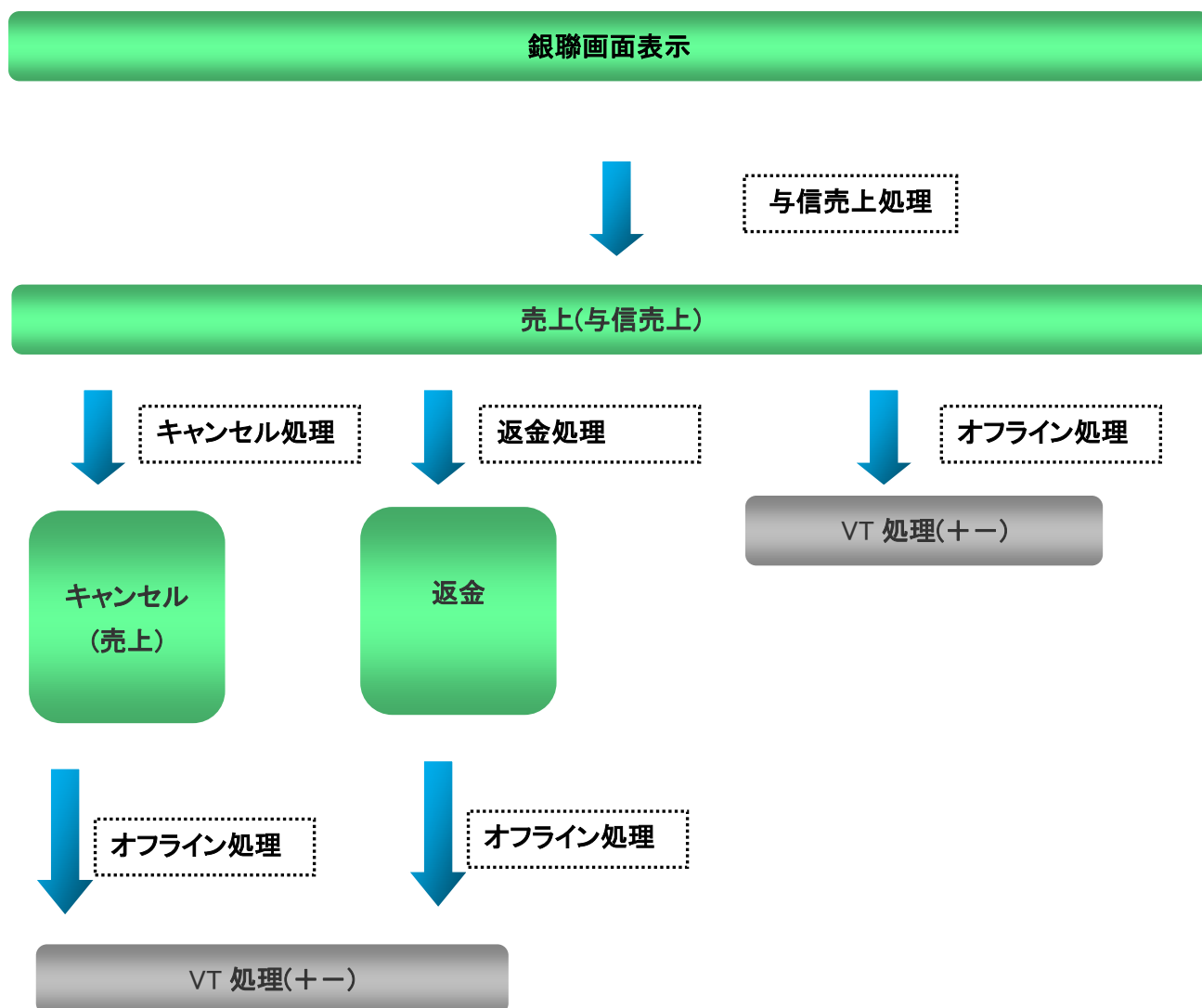
1-2-6-2.ステータス遷移図

取引ステータスは以下の通り遷移します。

(与信後売上方式の場合)



(与信売上方式の場合)



1-2-6-3.ステータス遷移表

各ステータスが遷移するのは以下の通りです。

現在ステータス	→処理により遷移するステータス						
	与信	キャンセル(与信)	売上	売上(与信売上)	キャンセル(売上)	返金	VT 処理(+)
銀聯画面表示	○			○			
与信		○	○				
キャンセル(与信)							
売上					○	○	○
売上(与信売上)					○	○	○
キャンセル(売上)							○
返金						○※	○
VT 処理(+)							○

※金額の上限まで複数回の実行が可能です。

1-2-7. Alipay 決済

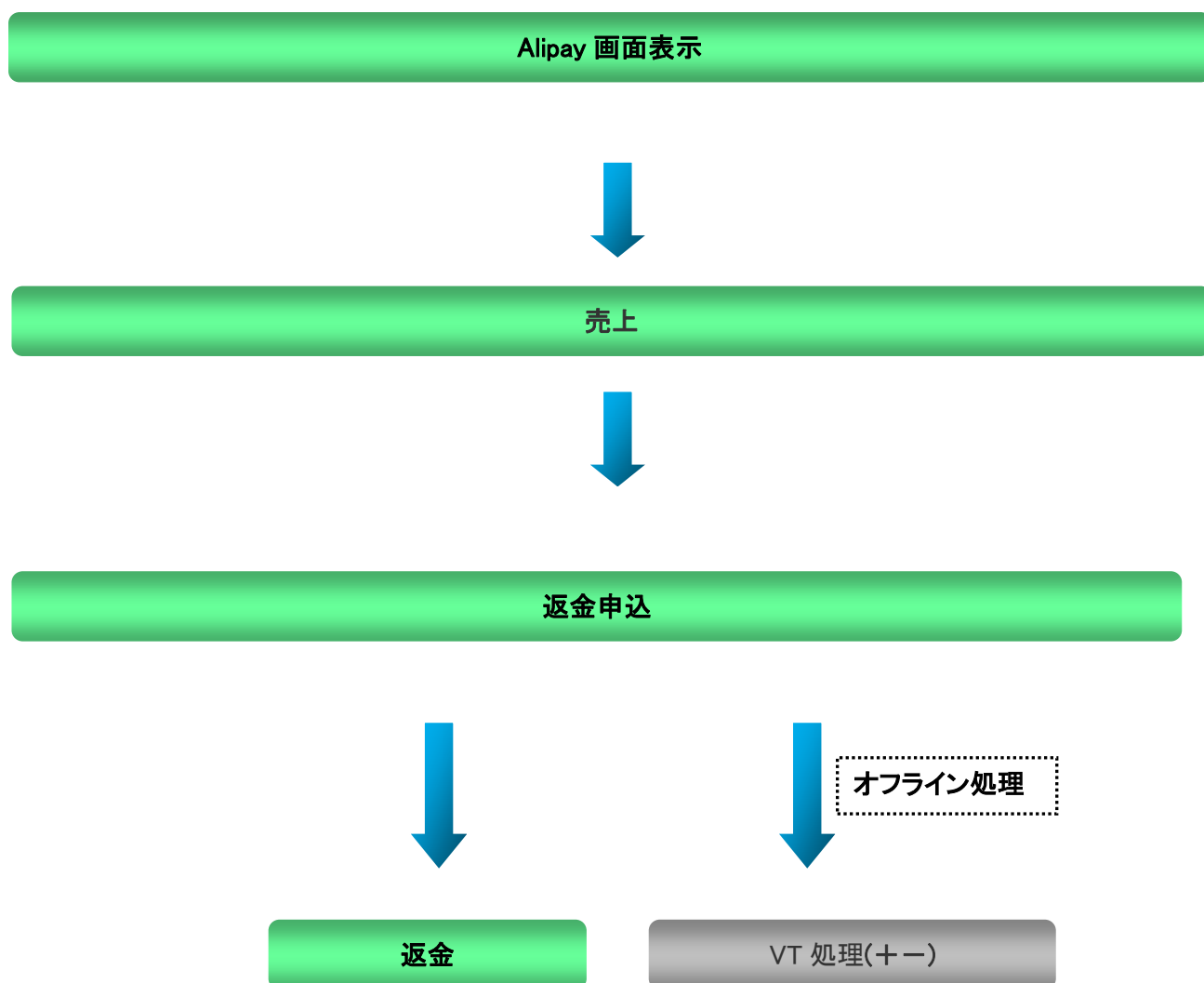
1-2-7-1.ステータス一覧

MAP に記録されるステータスは以下の通りです。

ステータス	売上 対象	説明
Alipay 画面表示	×	購入者が Alipay サイトに遷移した場合に記録されるステータスです。
売上	○	売上処理を行うことにより遷移するステータスです。 売上処理により購入者へ請求がなされます。
返金申込	×	購入者による入金後に注文キャンセルなどで返金する必要が発生した場合に記録されるステータスです。なお、購入者への返金は完了していません。
返金	○	「売上」ステータスに対して、翌日以降に「返金」処理を行った場合のステータスです。
VT 処理(+)	○	上記処理以外で精算処理を行った際のステータスです。
VT 処理(-)	○	上記処理以外で精算処理を行った際のステータスです。

1-2-7-2.ステータス遷移図

取引ステータスは以下の通り遷移します。



1-2-7-3.ステータス遷移対応表

各ステータスが遷移するのは以下の通りです。

現在ステータス	→処理により遷移するステータス			
	売上	返金申込	返金	VT処理(十一)
Alipay 画面表示	○			
売上		○	○	○
返金申込			○	○
返金		○		○
VT 処理(十一)				○

1-2-8.キャリア決済

1-2-8-1.ステータス一覧

MAP に記録されるステータスは以下の通りです。

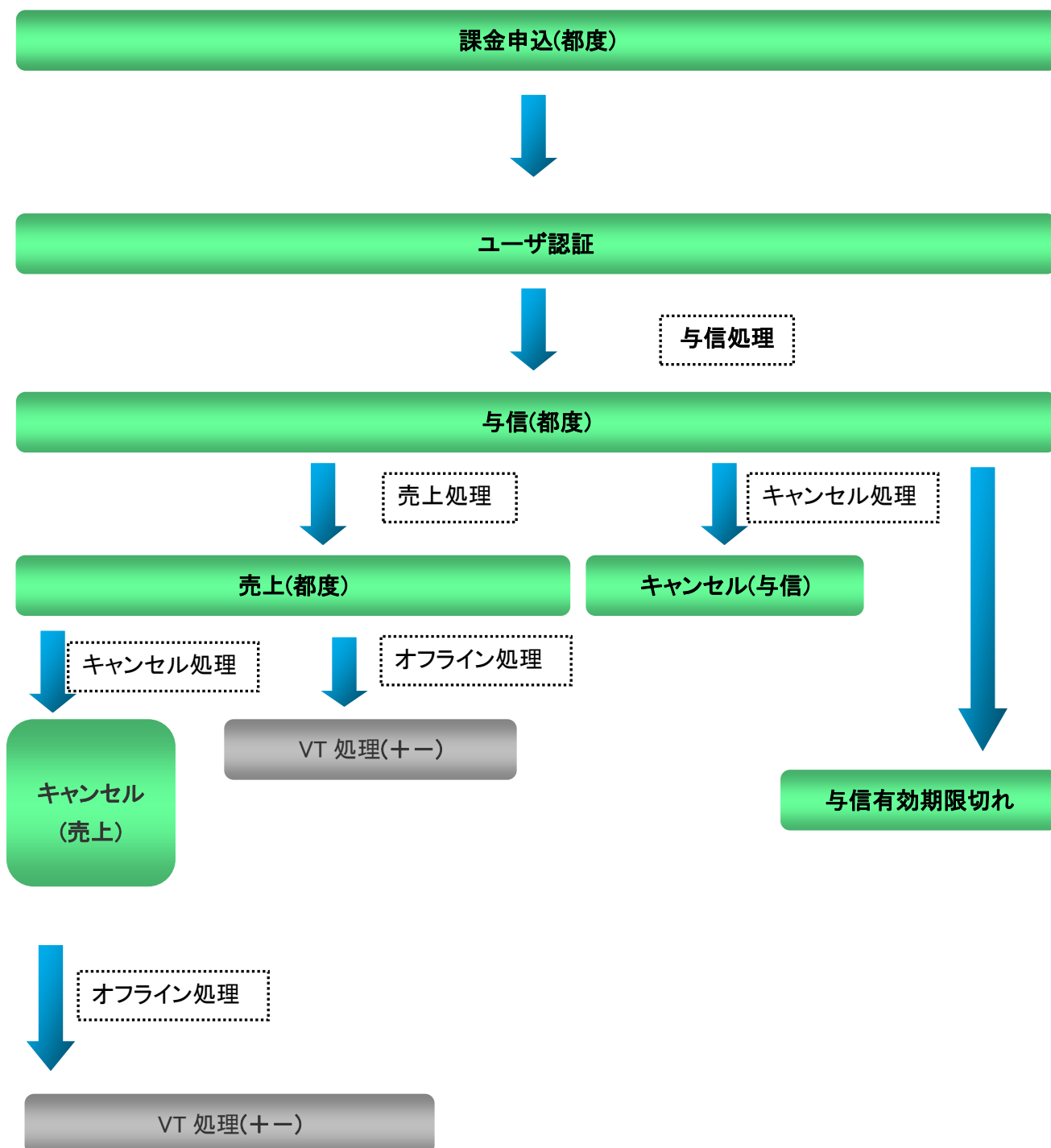
ステータス	売上 対象	説明
課金申込(都度)	×	購入者が課金申込サイトに遷移した場合に記録されるステータスです。
ユーザ認証(都度)	×	購入者がキャリア側サイトでユーザ認証を行った場合に記録されるステータスです。
与信(都度)	×	与信後売上方式で決済された場合、最初に記録されるステータスです。 なお、売上処理により「売上」ステータスとならない場合は 原則として購入者へ請求はされません。 (=売上金の入金対象ともなりません。)
キャンセル(与信)	×	「与信」取引に対して、キャンセル処理をおこなうことによる遷移するステータスです。
与信有効期限切れ	×	与信取得日から処理期限日までに後続処理(売上・キャンセル)が実行されなかった場合、自動的に追加されるステータスです。
売上(都度)	○	売上処理をおこなうことによる遷移するステータスです。 売上処理により購入者へ請求がなされます。
キャンセル(売上)	○	「売上」ステータスに対して、「キャンセル」処理を行った場合のステータスです。
課金申込(継続)	×	購入者が課金申込サイトに遷移した場合に記録されるステータスです。
ユーザ認証(継続)	×	購入者がキャリア側サイトでユーザ認証を行った場合に記録されるステータスです。
与信(継続)	×	与信後売上方式で決済された場合、最初に記録されるステータスです。 なお、売上処理により「売上」ステータスとならない場合は 原則として購入者へ請求はされません。 (=売上金の入金対象ともなりません。)
売上(継続)	○	売上処理をおこなうことによる遷移するステータスです。 売上処理により購入者へ請求がなされます。
キャンセル(売上前)	×	「売上」ステータスに対して、売上前に「キャンセル」処理を行った場合のステータスです。
キャンセル(売上後)	○	「売上」ステータスに対して、売上後に「キャンセル」処理を行った場合のステータスです。
取引終了申込	×	取引終了申込処理を行った場合のステータスです。
取引終了	×	取引終了申込処理が終了した場合のステータスです。

取引抹消	×	キャリアより取引抹消となった場合に記録されるステータスです。
VT 処理(+)	○	上記処理以外で精算処理を行った際のステータスです。
VT 処理(-)	○	上記処理以外で精算処理を行った際のステータスです。

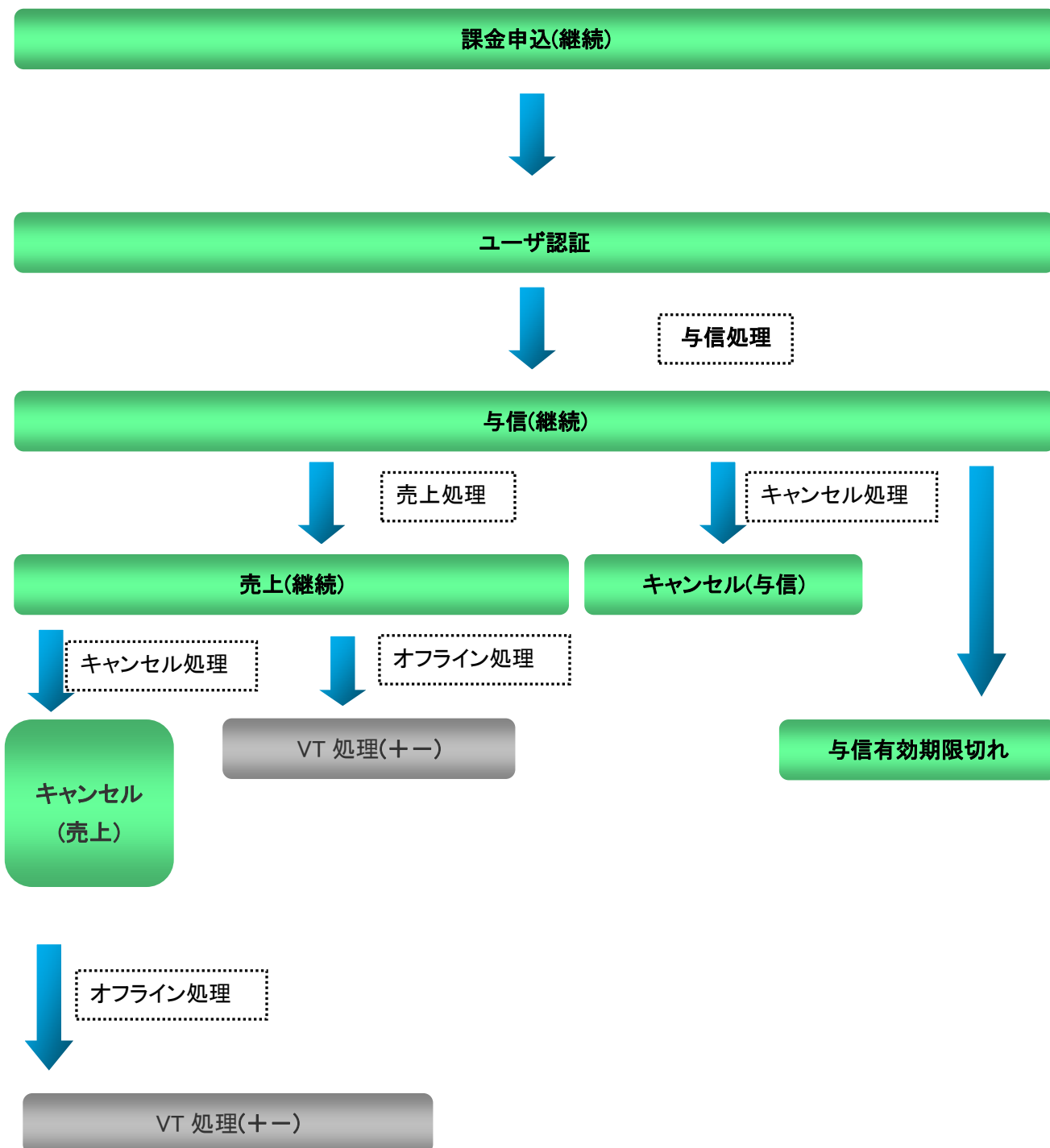
1-2-8-2.ステータス遷移図

取引ステータスが以下の通り遷移します。

(都度課金の場合)



(継続課金の場合)



1-2-8-3.ステータス遷移対応表

各ステータスが遷移するのは以下のとおりです。

(都度課金の場合)

現在ステータス	→処理により遷移されるステータス							
	課金申込(都度)	ユーザ認証(都度)	与信(都度)	キャンセル(与信)	与信有効期限切れ	売上(都度)	キャンセル(売上)	VT処理(十一)
課金申込(都度)		○						
ユーザ認証(都度)			○					
与信(都度)				○	○	○		
キャンセル(与信)								
与信有効期限切れ								
売上(都度)							○	○
キャンセル(売上)								○
VT 処理(十一)								○

(継続課金の場合)

現在ステータス	→処理により遷移されるステータス							
	課金申込(都度)	ユーザ認証(都度)	与信(都度)	キャンセル(与信)	与信有効期限切れ	売上(都度)	キャンセル(売上)	VT 処理(十一)
課金申込(都度)		○						
ユーザ認証(都度)			○					
与信(都度)				○	○	○		
キャンセル(与信)								
与信有効期限切れ								
売上(都度)							○	○
キャンセル(売上)								○
VT 処理(十一)								○

1-2-9.ショッピングクレジット決済

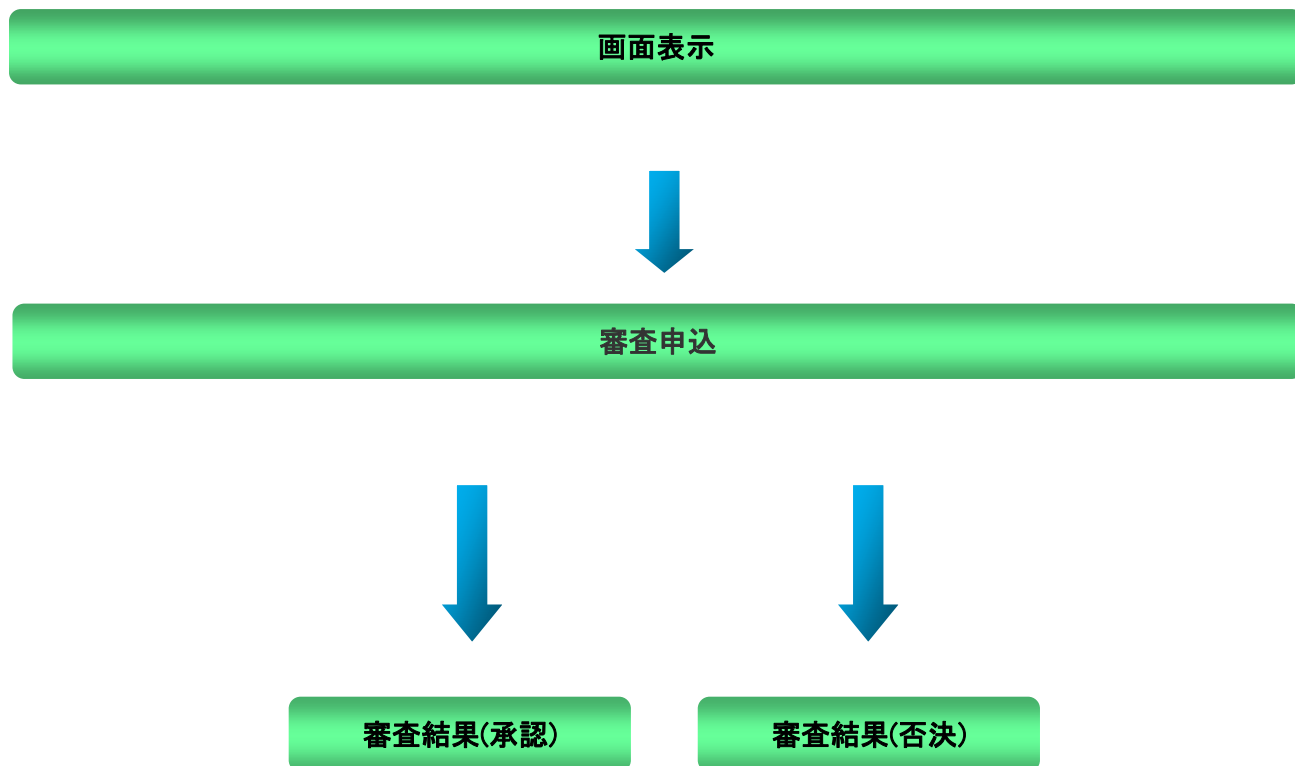
1-2-9-1.ステータス一覧

MAP に記録されるステータスは以下の通りです。

ステータス	売上 対象	説明
画面表示	×	購入者がショッピングクレジット決済サイトに遷移した場合に記録されるステータスです。
審査申込	×	購入者が審査申込を行った場合に記録されるステータスです。
審査結果(承認)	×	申込審査結果が承認となった場合のステータスです。
審査結果(否決)	×	申込審査結果が否決となった場合のステータスです。

1-2-9-2.ステータス遷移図

取引ステータスは以下の通り遷移します。



1-2-9-3.ステータス遷移対応表

各ステータスが遷移するのは以下の通りです。

現在ステータス	→処理により遷移するステータス		
	審査申込	審査結果(承認)	審査結果(否決)
画面表示	○		
審査申込		○	○
審査結果(承認)			
審査結果(否決)			

1-2-10 本人認証(3Dセキュア)

1-2-10-1.ステータス一覧

MAP に記録されるステータスは以下の通りです。

ステータス	売上 対象	説明
認可	×	本人認証対応可否が確認された場合に記録されるステータスです。
検証	×	本人認証結果が確認された場合に記録されるステータスです。
カード与信済	×	カード与信の処理が完了した場合のステータスです。 ※失敗の場合がございます

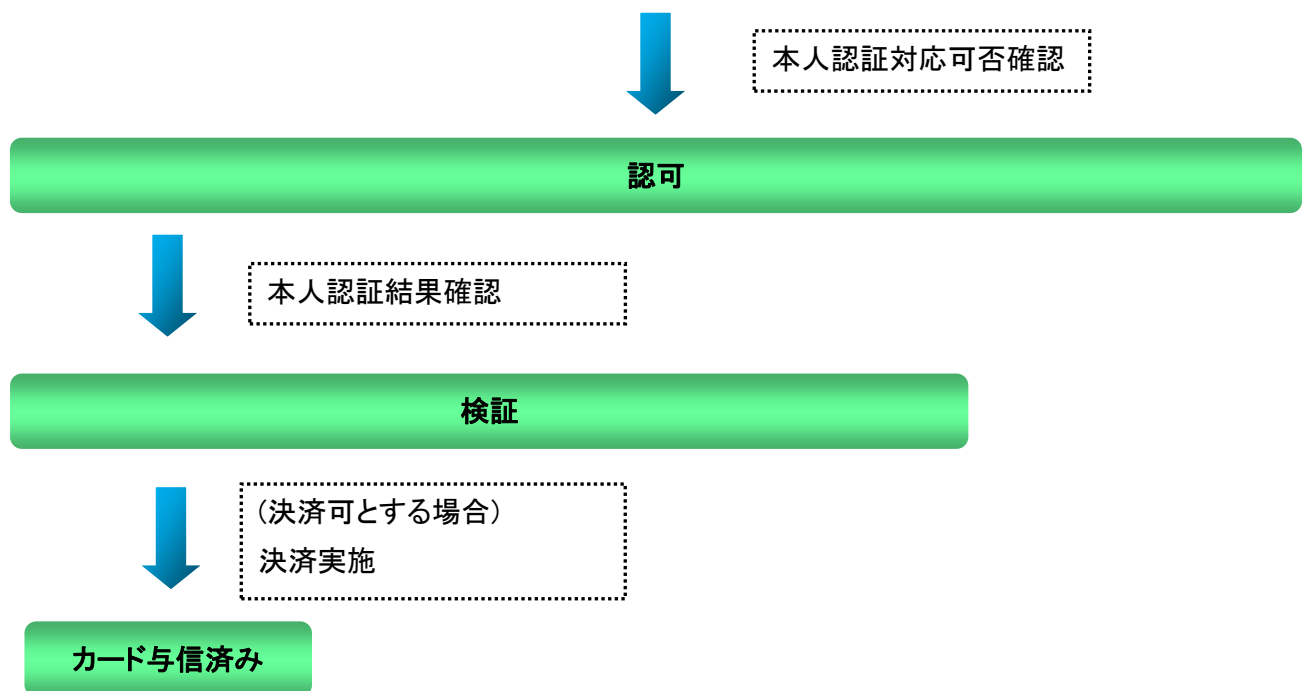
1-2-10-2.ステータス遷移図

取引ステータスは以下の通り遷移します。

※本人認証要求電文の「決済サービスオプションタイプ」(serviceOptionType)の設定により、各処理フローおよび認証結果に応じてステータスの遷移が異なります

ServiceOptionType	認証種別
mpi-none	MPI単体サービス
mpi-complete	完全認証
mpi-company	通常認証(カード会社リスク負担)
mpi-merchant	通常認証(カード会社リスク負担+加盟店リスク負担)

詳細は別資料の「MPI ホスティングサービス補足資料」をご確認ください。



※与信は失敗する場合がございます

1-2-10-3.ステータス遷移対応表

各ステータスが遷移するのは以下の通りです。

現在ステータス	→処理により遷移するステータス		
	認可	検証	カード与信済
認可		○	
検証			○
カード与信済			

1-2-11 メールリンク決済

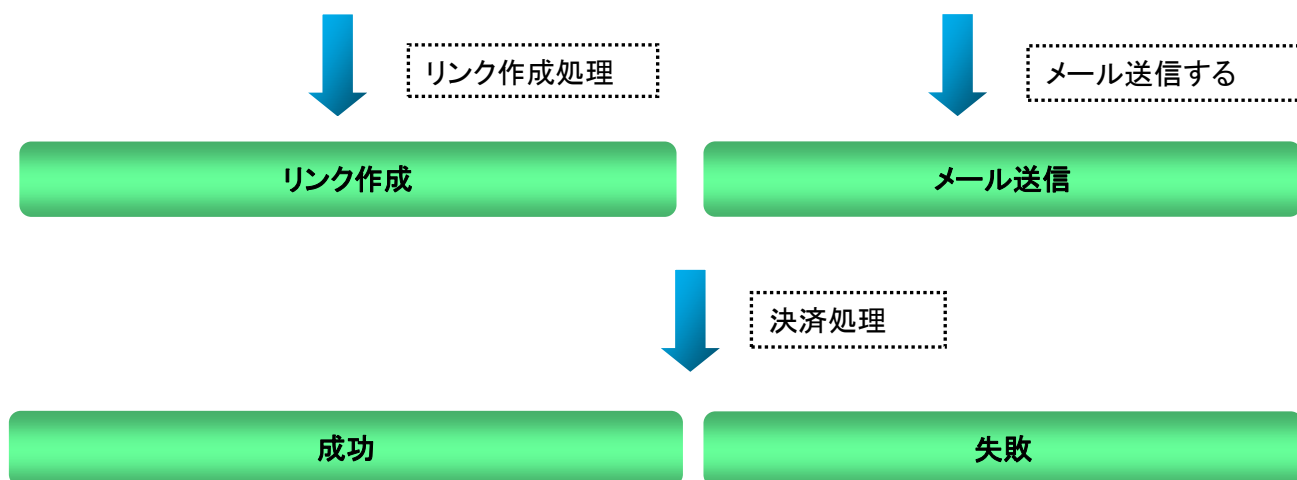
1-2-11-1.ステータス一覧

MAP に記録されるステータスは以下の通りです。

ステータス	売上 対象	説明
リンク生成	×	リンクが正常に生成された場合に記録されるステータスです。
メール送信	×	メール送信を選択し、メール送信が正常に完了した場合に記録されるステータスです。
成功	○	リンクによる決済が正常に完了した場合のステータスです。
失敗	×	リンクによる決済が失敗した場合のステータスです。

1-2-11-2.ステータス遷移図

取引ステータスは以下の通り遷移します。



1-2-11-3.ステータス遷移対応表

各ステータスが遷移するのは以下の通りです。

現在ステータス	→処理により遷移するステータス			
	リンク生成	メール送信	成功	失敗
リンク生成			○	○
メール送信			○	○
成功				
失敗				

1-3.決済会社コード一覧

1-3-1.カード決済

カード会社コード	会社名
01	シティカードジャパン(株)
02	(株)ジェーシービー
03	三菱 UFJ ニコス(株)(DC カード)
04	三井住友カード(株)
05	三菱 UFJ ニコス(株)(UFJ カード)
06	ユーシーカード(株)
07	アメリカンエクスプレスインターナショナル
08	(株)ジャックス
09	三菱 UFJ ニコス(株)(日本信販)
10	(株)オリエントコーポレーション
11	(株)セディナ(セントラルファイナンス)
12	(株)アプラス
13	(株)ライフ
14	楽天カード(株)
17	協同クレジット(株)
19	阪急東宝クレジットサービス
20	ジーシー(株)
21	(株)クレディセゾン
22	ポケットカード(株)
23	(株)セディナ(オーエムシーカード)
24	イオンクレジットサービス(株)
25	大丸クレジット(株)
28	(株)バンクカードサービス
31	トヨタファイナンス(株)
32	(株)JAL カード
33	全日信販(株)
34	山陰信販(株)
36	デジタル(クオーク)
37	GE カード
38	東急カード(株)
40	(株)UCS
41	(株)エスコートカード

42	(協)エヌシー日商連
43	九州日本信販(株)
44	すみしんライフカード(株)
45	(株)ニッセンレンライフ
46	日立キャピタル(株)
47	(株)ほくせん
48	(株)ソニーファイナンスインターナショナル
49	ヤフー(株)
50	(株)ゆめカード
51	(株)オークス
52	東日本旅客鉄道(ビューカード)
53	イズミヤカード株式会社
56	(株)エポスカード
57	天満屋カードサービス(株)
58	(株)京王パスポートクラブ
59	(株)オーシー
60	(株)エヌシーガイドショップ
61	(株)エヌケーシー
62	JFR カード株式会社
63	株式会社京阪カード
64	三井住友カード(株)(MCP)
70	ワイジェイカード株式会社
71	住信 SBI ネット銀行(株)
72	(株)ジャックス(ACO)
73	(株)日専連
74	株式会社りそな銀行
75	株式会社エムアイカード
76	ソフトバンク・ペイメント・サービス株式会社(SBPS)
83	JCB プレモ
99	ダミーテストカード会社

1-4.取引検索 データフォーマット

以下の URL よりダウンロードください。

ファイル名	(新フォーマット) opp_MAP_CSVFormat.xls
-------	---------------------------------

	(旧フォーマット) opp_MAP_CSVList.xls
URL	(新フォーマット) https://bs.veritrans.co.jp/support/docs/3g/opp_MAP_CSVFormat.xls (旧フォーマット) https://bs.veritrans.co.jp/support/docs/3g/opp_MAP_CSVList.xls

■更新履歴

リリース日	バージョン	改訂内容
2013/07/31	Ver1.0.0	新規作成
2013/09/30	Ver1.1.0	マニュアル取引のメモ機能追加に伴う修正
2014/01/29	Ver1.2.0	カード会社一覧修正
2014/02/19	Ver1.3.0	キャリア決済説明追加に伴う修正
2014/06/11	Ver1.4.0	データフォーマット修正 CSV ダウンロード項目一覧のファイル化
2014/07/09	Ver1.5.0	メールリンク決済、本人認証(3Dセキュア)の追加
2014/10/08	Ver1.6.0	本章の変更はありません。
2015/02/04	Ver1.6.1	本章の変更はありません。
2015/06/24	Ver1.6.2	本章の変更はありません。
2016/04/12	Ver1.6.3	決済会社コード一覧修正
2016/05/25	Ver1.6.4	本章の変更はありません。
2018/3/28	Ver1.6.5	本章の変更はありません。
2018/4/23	Ver1.6.6	本章の変更はありません。
2018/11/20	Ver1.6.7	1-4.取引検索 データフォーマットの新フォーマット情報追加
2019/2/25	Ver2.0.0	「1-3 決済会社コード一覧」更新